Интердициплинарно поврзување на знаењето меѓу теоријата и праксата во областа на нервологија

ЈЗУ – ЗДРАВСТВЕН ДОМ ВИНИЦА

ОПШТА БОЛНИЦА НОВО МЕСТО – СЛОВЕНИЈА (Ноември, 17ти –Декември, 3ти)

Др. Невена Арсова

21.12.2015

- Согласно програмата за едукација на медицинскиот персонал во странство, од страна на Министерството за здравство на Р.Македонија, во периодот од 17ти Ноември до 3ти Декември, престојував во Општата Болница Ново Место - Словенија, со цел проширување и добивање нови сознанија во дијагностиката и третманот на невролошките болести.



- Под менторство на Др. Марјанца Божиќ (Специјалист невролог – Шеф на Невролошко Одделение) бев вклучена во работата на одделението каде се обавуваа утрински состаноци со рапорт од дежурствата,потоа визити на лежечките пациенти а на крај следуваше амбуланска работа (во редовната и ургентна амбуланта).

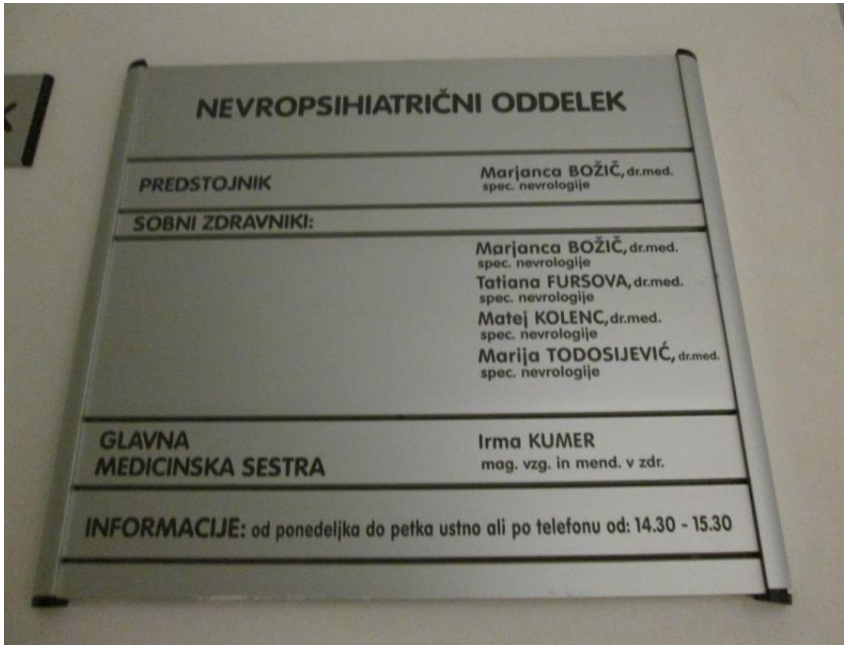

- Дел од обуката во ургентна амбуланта е запознавање со протоколот на работа кај пациентите кандидати за тромболиза.

- Преку националната мрежа Теле-Кап пациентите со акутна цереброваскуларна болест во најкраток временски период (не повеке од четири часа) се донесени во ургентна амбуланта каде после направените протоколарни иследувања (Лаб, ЕКГ, КТМ), се почнува со третман со актализа.

- Дел од едукацијата беше спроведена во амбулантата за неврофиолошки иследувања поделена на кабинет за:
  - ЕЕГ
  - ЕМГ
  - Ултра звук
- Во следните слајдови работата во секој од кабинетите ќе биде подетално опфатена.



- ЕЕГ е спицифична и прецизна метода во дијагностиката на епилепсиите.
- Оваа метода беше искористена кај пациентите со епилепсија за контрола и следење на епилептичните напади како и корекција на терапијата.

ЕЕГ



ЕМГ

- ЕМГ како метода за испитување на електричната активност на мускулите и спродливоста на електричните импулси низ сензитивни и моторни нерви, се користеше во дијагностиката на невропатиите, миопатиите, невромускулни заболувања (мотор неурон дизис) како и за невровегетативни дисфункции.



Ултра звук

- Ултра звук на каротиди е метода со која се откриваат артероматозни плаки на каротидните крвни садови кои ја пореметуваат циркулацијата на крвта значајна за работата на мозокот.

ЗАКЛУЧОК

- Едукативниот престој ми овозможи надополнување на досегашните знаења во областа на неврологијата, проширување на знаењето, особено за современите дијагностички процедури и современиот терапевтски третман кај болните со заболување на ЦНС и ПНС.